



**Dipartimento Mobilità sostenibile
e Trasporti**

**Guida all'accesso al sistema
di creazione reversali**



Per creare una reversale per prima cosa vai sul portale di Roma Capitale

<https://www.comune.roma.it/web/it/home.page>

Accedi alla tua area personale tramite SPID / CNS / CIE



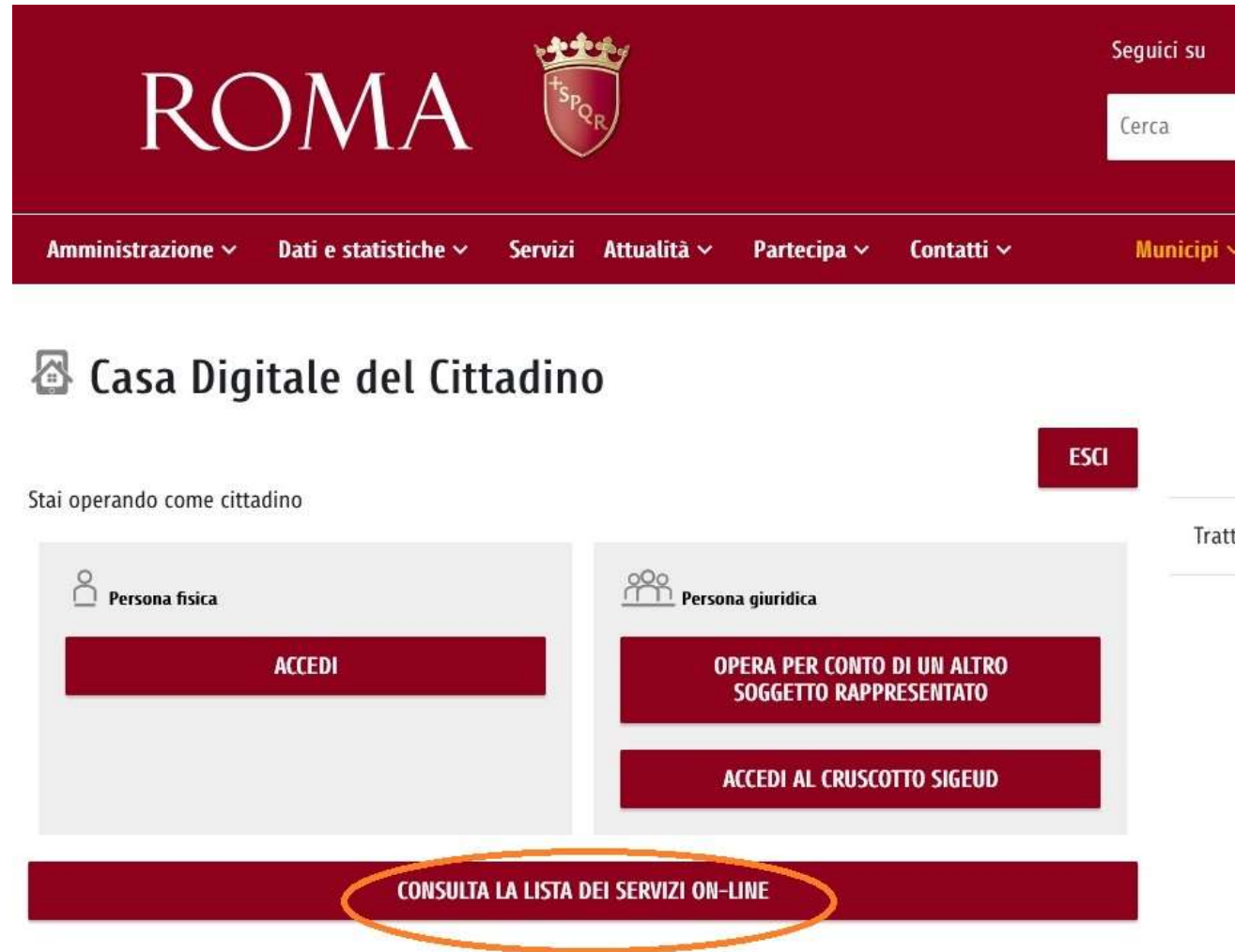
Area riservata

Tutti i cittadini (*persone fisiche*) possono accedere dal 1 gennaio 2021 all'Area Riservata ed ai Servizi online di Roma Capitale utilizzando *unicamente* le credenziali del Sistema Pubblico di Identità Digitale (**SPID**), della Carta d'Identità Elettronica (**CIE**) o della Carta Nazionale dei Servizi (**CNS**).


Le *persone giuridiche** accedono all'Area Riservata e, quindi, ai Servizi dedicati, con le credenziali SPID/CNS/CIE della *persona fisica* che opera per conto di un Ente o di un'Impresa, mediante il nuovo **sistema di Gestione Utenze e Deleghe**, denominato **SIGEU** - che ha sostituito le modalità precedentemente garantite dal sistema Roma Tributi.



Accedi ora ai servizi online
cliccando sul pulsante in basso



The screenshot shows the header of the Roma Municipality website with the logo and navigation menu. Below the header is the 'Casa Digitale del Cittadino' section. It includes a login area for 'Persona fisica' and 'Persona giuridica', and a footer bar with a button to 'CONSULTA LA LISTA DEI SERVIZI ON-LINE'.

ROMA 

Seguici su

Amministrazione ▾ Dati e statistiche ▾ Servizi Attualità ▾ Partecipa ▾ Contatti ▾ Municipi ▾

Casa Digitale del Cittadino

Stai operando come cittadino ESCI

Persona fisica

ACCEDI

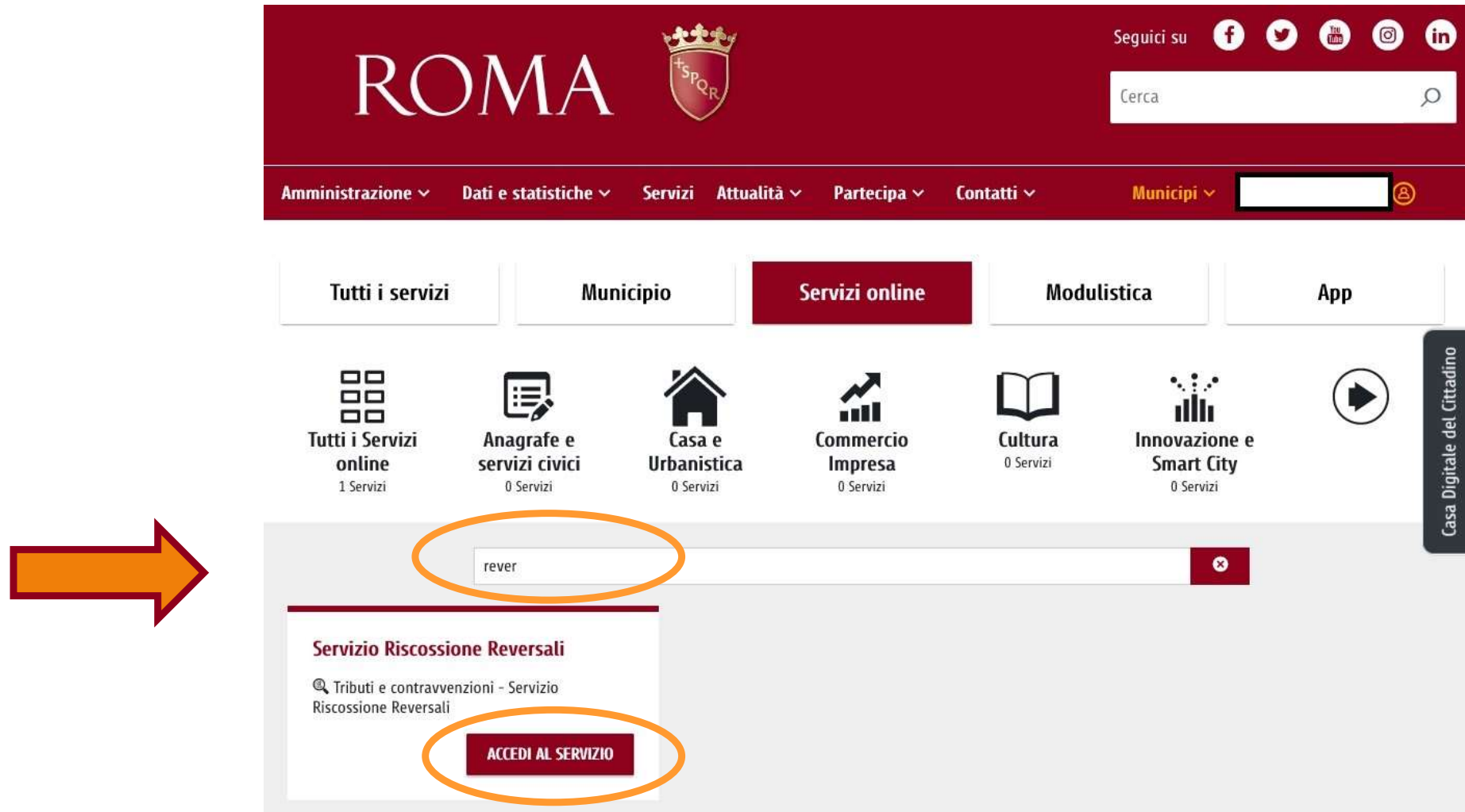
Persona giuridica

OPERA PER CONTO DI UN ALTRO SOGGETTO RAPPRESENTATO

ACCEDI AL CRUSCOTTO SIGEUD

CONSULTA LA LISTA DEI SERVIZI ON-LINE

Ora ti trovi nella scheda dei servizi online.
Digita nella casella di ricerca (quella sotto alle icone dei servizi)
le prime lettere di reversali per raggiungere direttamente il Servizio reversali.
Clicca su Accedi al servizio



The screenshot displays the official website of the Municipality of Rome. The header features the 'ROMA' logo and the coat of arms, along with social media links and a search bar. The main navigation bar includes categories like 'Amministrazione', 'Dati e statistiche', 'Servizi', 'Attualità', 'Partecipa', 'Contatti', and 'Municipi'. Below this, a row of service tiles is shown: 'Tutti i servizi', 'Municipio', 'Servizi online' (highlighted), 'Modulistica', and 'App'. Under the 'Servizi online' tile, several service categories are listed with icons and counts: 'Tutti i Servizi online' (1 Servizi), 'Anagrafe e servizi civici' (0 Servizi), 'Casa e Urbanistica' (0 Servizi), 'Commercio Impresa' (0 Servizi), 'Cultura' (0 Servizi), and 'Innovazione e Smart City' (0 Servizi). A large orange arrow points to the search bar within the 'Servizi online' section, which contains the text 'rever'. Below the search bar, a search result for 'Servizio Riscossione Reversali' is displayed, including a description and a button labeled 'ACCEDI AL SERVIZIO' which is circled in orange.

Sei entrato nel sistema di creazione reversali Sireweb,
nel quale è possibile creare le reversali.



**SIREWeb**
sistema informativo
reversali web

[Home](#) [Mappa](#) [Guida alla navigazione](#)

Benvenuto

Menu di navigazione

- Home Reversali
 - ▶ Nuova reversale
 - ▶ Le mie reversali
 - ▶ Contatti

Home
Benvenuto

Il nuovo sistema informativo SIREWeb nasce dalla volontà di snellire e velocizzare l'iter operativo inerente la gestione delle reversali di pagamento. In aggiunta a questo, l'obiettivo era offrire un miglioramento dei servizi al cittadino permettendo a quest'ultimo di creare, gestire e pagare una reversale direttamente da casa utilizzando il portale di Roma Capitale. Per questi motivi il sistema prevede una duplice struttura architettuale:

- una componente intranet fruibile dalla rete comunale
- una componente internet fruibile dal portale

Pagamento on-line
Il pagamento on-line tramite portale dei pagamenti, e' possibile a mezzo carta di credito o prepagata nell'ambito dei circuiti VISA e MASTERCARD.

Diritti abilitati e modalita' operative
Per i diritti di competenza dei Dipartimenti e Municipi gestiti dal sistema e' possibile procedere alla creazione della reversale e al relativo pagamento attraverso i mezzi di pagamento indicati. A breve, saranno attivati tutti gli altri diritti e sara' consentito il pagamento presso gli uffici Cassa Municipali anche per le reversali create on-line tramite questo servizio.

Il sistema gestisce e traccia le operazioni effettuate su una reversale associandogli di volta in volta uno stato. Gli stati che una reversale puo' assumere sono:

- BOZZA
- CREATO
- PAGATO
- PROTOCOLLATO

Al seguente link e' possibile scaricare un manuale d'utilizzo: [Manuale Utilizzo.pdf](#)

Seleziona Nuova reversale dal menù di scelta a sinistra, poi seleziona le voci di tuo interesse dai 4 menù a tendina:

Struttura di competenza (Dipartimento Mobilità e trasporti) → Ambito → Tipo Reversale → Causale

The screenshot shows the SIREWeb portal interface. At the top, there is a header with the 'ROMA' logo and the 'SIREWeb' logo, which includes the text 'sistema informativo reversali web'. Below the header, there is a navigation bar with links for 'Home', 'Mappa', and 'Guida alla navigazione'. A 'Benvenuto' (Welcome) message is displayed next to a user login field.

On the left side, there is a 'Menu di navigazione' (Navigation menu) with the following items: 'Home Reversali', 'Nuova reversale' (highlighted with a red circle and a large orange arrow pointing to it), 'Le mie reversali', and 'Contatti'.



The main content area is titled 'Nuova reversale' (New reversal) and contains a section 'Parametri Scelta Tipologia Reversale' (Parameters Selection Typology Reversal). This section includes four dropdown menus, each with a colored circle around it: 'Str. Competenza' (Department of Mobility and Transport), 'Ambito' (Concessions), 'Tipo Reversale' (Release of Concessions), and 'Causale' (Concessions Area Stop for Persons with Disabilities). A 'CONFERMA' (Confirm) button with a right arrow is located to the right of the dropdown menus.


At the bottom of the page, there is a footer that reads 'SIREWeb - Portale Di Roma Capitale'.

Per la struttura di competenza: Dipartimento Mobilità e trasporti,
 Ambito → Tipo Reversale → Causale,
 cambiano a seconda del tipo di reversale che si deve creare.
 Ecco le tipologie disponibili:

STRUTTURA	AMBITO	TIPO REVERSALE	CAUSALE
Dipartimento Mobilità e Trasporti	Autorizzazioni	Rilascio Autorizzazioni	Autorizzazioni ambulanze
Dipartimento Mobilità e Trasporti	Licenze	Rilascio Licenze	Licenze NCC BUS
Dipartimento Mobilità e Trasporti	Servizio amministrativo del Trasporto Pubblico di Linea	Diritti di Istruttoria	Autorizzazioni Linee di Trasporto Speciali
Dipartimento Mobilità e Trasporti	Servizio amministrativo del Trasporto Pubblico di Linea	Diritti di Istruttoria	Nulla Osta Imm./Dism/Distrazione auto
Dipartimento Mobilità e Trasporti	Servizio amministrativo del Trasporto Pubblico di Linea	Diritti di Istruttoria	Autorizzazione Linee di Trasporto Commerciali
Dipartimento Mobilità e Trasporti	Servizio amministrativo del Trasporto Pubblico di Linea	Diritti di Istruttoria	Subentro in Autorizzazione Trasporto di Linea
Dipartimento Mobilità e Trasporti	Realizzazione e gestione degli impianti di mobilità elettrica	Diritti di istruttoria per colonnine elettriche	Diritti di istruttoria per colonnine elettriche
Dipartimento Mobilità e Trasporti	Servizio Tecnico Trasporto Pubblico Locale	Diritti di Istruttoria	Autorizzazione Modifiche Linee di Trasporto
Dipartimento Mobilità e Trasporti	Concessioni	Rilascio Concessioni	Concessioni Aree di Sosta a persone con disabilità
Dipartimento Mobilità e Trasporti	Servizio Mobilità privata e TPL non di linea	Diritti di Istruttoria	Conversione Licenza Veicolo a Trazione Animale in Licenza Taxi
Dipartimento Mobilità e Trasporti	Servizio Mobilità privata e TPL non di linea	Diritti di Segreteria	Conversione Licenza Veicolo a Trazione Animale in Licenza Taxi

Inserisci i dati richiesti per la creazione della tua reversale. I campi con l'asterisco sono obbligatori. Puoi salvare la reversale in bozza per un secondo momento oppure puoi creare la versione definitiva.




**SIReWeb**
sistema informativo
reversali web

[Home](#) [Mappa](#) [Guida alla navigazione](#)

Benvenuto

Menu di navigazione

- Home Reversali
- ▶ Nuova reversale
- ▶ Le mie reversali
- ▶ Contatti

Nuova reversale
Dipartimento Mobilità e Trasporti - Concessioni - Rilascio Concessioni - Concessioni Aree Sosta a Persone con Disabilita'
 Parametri Scelta Tipologia Reversale

Identificativi Reversale
Bozza: Anno: **2022** Data Creazione: **14/01/2022**
Tip. Persona: ☒ P. Fisiche ☐ P. Giuridiche
Cognome*: Nome*:
Codice Fiscale*:
Testo libero:

Rif. Bil.	Descrizione Rif. Bil.	Num. Copie	Importo
3.01.8000 - OMC - 0DLI	DIRITTI DI ISTRUTTORIA	<input type="text" value="1"/>	5,16
3.05.4000 - ORG - 0RTB	BOLLO - ASSOLVIMENTO MARCA DI BOLLO		16,00
Importo Totale			21,16

I campi etichettati con (*) sono obbligatori.

SIReWeb - Portale Di Roma Capitale

Per qualsiasi dubbio relativo alla gestione delle reversali, nella Home Page del servizio è disponibile un manuale di utilizzo scaricabile in formato pdf

ROMA

SIREWeb
sistema informativo
reversali web

Home Mappa Guida alla navigazione

Benvenuto

Menu di navigazione

- Home Reversali
 - ▶ Nuova reversale
 - ▶ Le mie reversali
 - ▶ Contatti

Home Benvenuto

Il nuovo sistema informativo SIREWeb nasce dalla volontà di snellire e velocizzare l'iter operativo inerente la gestione delle reversali di pagamento. In aggiunta a questo, l'obiettivo era offrire un miglioramento dei servizi al cittadino permettendo a quest'ultimo di creare, gestire e pagare una reversale direttamente da casa utilizzando il portale di Roma Capitale. Per questi motivi il sistema prevede una duplice struttura architettonica:

- una componente intranet fruibile dalla rete comunale
- una componente internet fruibile dal portale

Pagamento on-line

Il pagamento on-line tramite portale dei pagamenti, e' possibile a mezzo carta di credito o prepagata nell'ambito dei circuiti VISA e MASTERCARD.

Diritti abilitati e modalita' operative

Per i diritti di competenza dei Dipartimenti e Municipi gestiti dal sistema e' possibile procedere alla creazione della reversale e al relativo pagamento attraverso i mezzi di pagamento indicati. A breve, saranno attivati tutti gli altri diritti e sara' consentito il pagamento presso gli uffici Cassa Municipali anche per le reversali create on-line tramite questo servizio.

Il sistema gestisce e traccia le operazioni effettuate su una reversale associandogli di volta in volta uno stato. Gli stati che una reversale puo' assumere sono:

- BOZZA
- CREATO
- PAGATO
- PROTOCOLLATO

Al seguente link e' possibile scaricare un manuale d'utilizzo: [Manuale Utilizzo.pdf](#)

Per informazioni o problemi tecnici è possibile scrivere a:
mobilita@comune.roma.it